


# наушники перевода



Google Play and the Google Play logo are trademarks of Google Inc. Android is a trademark of Google Inc. Apple and the Apple logo are trademarks of Apple Inc., registered in the U.S. and other countries. App Store is a service mark of Apple Inc., registered in the U.S. and other countries. IOS is a registered trademark of Cisco in the U.S. and other countries and is used under license.

Copyright© PeiKo Science and Technology Co.Ltd.

Printed in China.

## Быстрое использование

# О ПРИЛОЖЕНИИ PEIKO

Приложение PEIKO – Это приложение для наушников Пейко. Это дает Blue-tooth-гарнитуры более умный перевод.

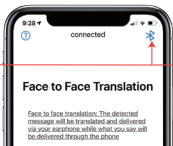
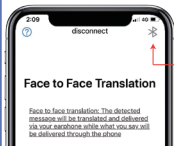


Перейдите на рынок загрузки приложений Google или в магазин загрузки приложений Apple или перейдите [www.peiko.app](http://www.peiko.app) для загрузки «PEIKO» APP.

## ПРО IOS

Когда вы открываете приложение в первый раз, в приложении появится сообщение «ПЕЙКО необходимо, чтобы вы согласились с некоторыми разрешениями», выберите «Согласен», чтобы продолжить.

Сначала включите интеллектуальную гарнитуру Bluetooth и убедитесь, что гарнитура подключена к телефону Bluetooth. Затем снова откройте приложение, обратите внимание на логотип Bluetooth в верхнем правом углу приложения, серый означает, что он не подключен, пожалуйста, подождите, пока логотип Bluetooth не станет синим цветом.



Синий  
знак

## Режим перевода

Приложение ПЕЙКО – это мощное приложение с многими функциями, которое включает, но не ограничивается следующими тремя режимами

1. Face to Face Translation

2. Group Translation

3. Instant Translation

## Face to Face Translation

Этот режим подходит для публичного использования и обеспечивает перевод для коротких переговоров.

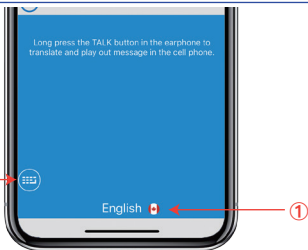
Когда вы используете эту функцию в первый раз, вам будет предложено системой: ПЕЙКО хочет использовать функцию микрофона телефона. И: ПЕЙКО хочет получить функцию распознавания речи,

Пожалуйста,  
выберите  
«Согласен»

При первом использовании этой функции вам нужно выбрать свой собственный язык и выбрать язык, который необходимо перевести.



- 1: Копировать текст перевода
- 2: Поделиться переведенным текстом
- 3: Полноэкранный режим
- 4: Запись перевода
- 5: Автоматический режим
- 6: Ввод с клавиатуры
- 7: переигровка
- 8: Выберите язык перевода



- ①: Выбери свой язык  
②: Ввод с клавиатуры



Кнопка перевода



Пустая область

Наденьте гарнитуру, нажмите кнопку перевода гарнитуры, четко говорите с микрофоном, отпустите кнопку перевода после завершения, динамик телефона будет воспроизводить переведенный язык.

Если вы хотите перевести язык другой стороны:

Палец должен нажать на любое пустое место на экране интерфейса, и система автоматически начнет распознавать язык другой стороны. Когда другая сторона закончит говорить, отпустите кнопку. Переведенный язык будет воспроизводиться через гарнитуру.

## Group Translation

Этот режим подходит для нескольких людей, чтобы использовать вместе



- ①: Необходимо создать перевод разговора  
②: Присоединиться к переводу разговора, созданному кем-то другим

## О создании

Нажмите и создайте перевод разговора и введите свое имя.



- ③: Текущий номер чата  
④: Текущее количество участников  
⑤: Нажмите и удерживайте здесь, пожалуйста, отпустите после завершения разговора, и информация будет автоматически переведена и отправлена.  
⑥: Ввод с клавиатуры  
⑦: Поделитесь текущей ссылкой на чат и пригласите других присоединиться

Интерфейс перевода

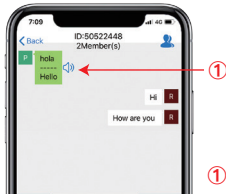
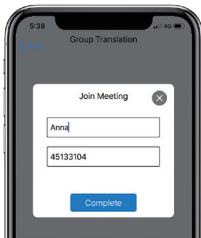
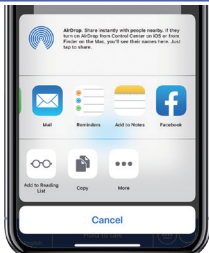
Нажмите и удерживайте кнопку «Hold to talk», сообщение будет автоматически переведено и отправлено другой стороне после отпущения кнопки.

⑧: Выбери свой язык

Вы можете поделиться ссылкой на текущий разговор, поделившись ею с другими и приглашая их присоединиться к переводу разговора.

## О присоединении

Пожалуйста, введите свое имя и введите идентификационный номер сеанса, чтобы присоединиться к чату.



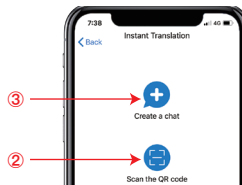
①: Воспроизвести звук

## Instant Translation

Этот режим подходит для пользователей, которые используют гарнитуры с умным переводом для обеих сторон.

②: Создать перевод в реальном времени

③: Отсканируйте QR-код, чтобы присоединиться к разговору



①: QR код

②: Выбери свой язык

③: Нажмите и удерживайте здесь, пожалуйста, отпустите после завершения разговора, и информация будет автоматически переведена и отправлена.

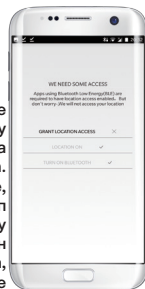
④: Ввод с клавиатуры

⑤: конец

## О ANDROID

Когда вы открываете приложение в первый раз, в приложении появится сообщение «ПЕЙКО необходимо, чтобы вы согласились с некоторыми разрешениями», выберите «Согласен», чтобы продолжить.

Сначала включите интеллектуальную гарнитуру Bluetooth и убедитесь, что гарнитура подключена к телефону Bluetooth. Затем снова откройте приложение, обратите внимание на логотип Bluetooth в верхнем правом углу приложения, серый означает, что он не подключен, пожалуйста, подождите, пока логотип Bluetooth не станет синим цветом.





## Режим перевода

Приложение ПЕЙКО – это мощное приложение с многими функциями, которое включает, но не ограничивается следующими тремя режимами

### 1.Face to Face Translation

### 2.Group Translation

### 3.Instant Translation

## Face to Face Translation

Этот режим подходит для публичного использования и обеспечивает перевод для коротких переговоров.

Когда вы используете эту функцию в первый раз, вам будет предложено системой: ПЕЙКО хочет использовать функцию микрофона телефона. И: Отсутствует компонент распознавания языка Google Voice, перейдите к загрузке и установке

Пожалуйста, выберите «Согласен»

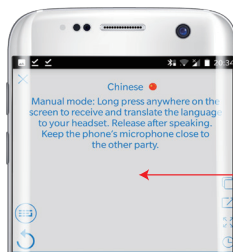
При первом использовании этой функции вам нужно выбрать свой собственный язык и выбрать язык, который необходимо перевести.



- ①: Копировать текст перевода
- ②: Поделиться переведенным текстом
- ③: Полноэкранный режим
- ④: Запись перевода
- ⑤: переигровка
- ⑥: Ввод с клавиатуры
- ⑦: Выберите язык перевода
- ⑧: Выбери свой язык



Кнопка перевода



Пустая область

Наденьте гарнитуру, нажмите кнопку перевода гарнитуры, четко говорите с микрофоном, отпустите кнопку перевода после завершения, динамик телефона будет воспроизводить переведенный язык.

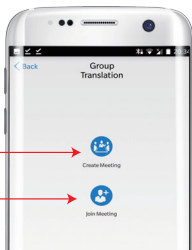
Если вы хотите перевести язык другой стороны:

Палец должен нажать на любое пустое место на экране интерфейса, и система автоматически начнет распознавать язык другой стороны. Когда другая сторона закончит говорить, отпустите кнопку. Переведенный язык будет воспроизводиться через гарнитуру.

# Group Translation

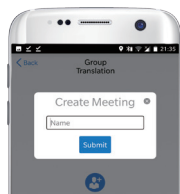
Этот режим подходит для нескольких людей, чтобы использовать вместе

- ①: Необходимо создать перевод разговора
- ②: Присоединиться к переводу разговора, созданному кем-то другим



## О создании

Нажмите и создайте перевод разговора и введите свое имя.



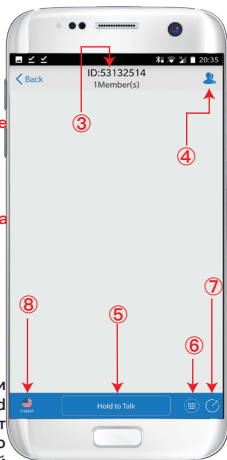
- ③: Текущий номер чата

- ④: Текущее количество участников

- ⑤: Нажмите и удерживайте здесь, пожалуйста, отпустите после завершения разговора, и информация будет автоматически переведена и отправлена.

- ⑥: Ввод с клавиатуры

- ⑦: Поделитесь текущей ссылкой на чат и пригласите других присоединиться
- ⑧: Выбери свой язык



Нажмите и удерживайте кнопку «Hold to talk», сообщение будет автоматически переведено и отправлено другой стороне после отпущения кнопки.

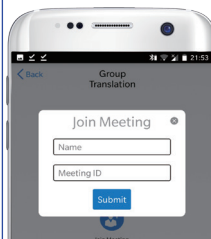
Интерфейс перевода

Вы можете поделиться ссылкой на текущий разговор, поделившись ею с другими и приглашая их присоединиться к переводу разговора.



## О присоединении

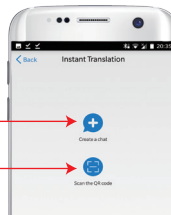
Пожалуйста, введите свое имя и введите идентификационный номер сеанса, чтобы присоединиться к чату.



- ①: Воспроизвести звук

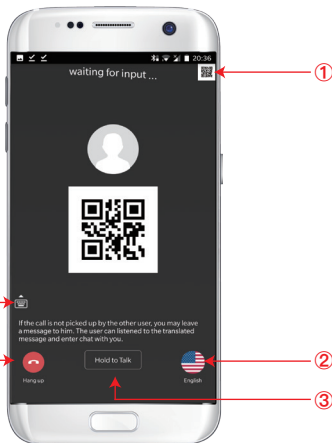
## Instant Translation

Этот режим подходит для пользователей, которые используют гарнитуры с умным переводом для обеих сторон.



- ②: Создать перевод в реальном времени

- ③: Отсканируйте QR-код, чтобы присоединиться к разговору



- ①:QR код
- ②:Выбери свой язык
- ③:Нажмите и удерживайте здесь,пожалуйста, отпустите после завершения разговора, и информация будет автоматически переведена и отправлена.
- ④:Ввод с клавиатуры
- ⑤:конец

Peiko

[www.peiko.net](http://www.peiko.net)

Google Play and the Google Play logo are trademarks of Google Inc. Android is a trademark of Google Inc. Apple and the Apple logo are trademarks of Apple Inc., registered in the U.S. and other countries. App Store is a service mark of Apple Inc., registered in the U.S. and other countries. IOS is a registered trademark of Cisco in the U.S. and other countries and is used under license.

Copyright© PeiKo Science and Technology Co.Ltd.

Printed in China.